

Grupo BBVA Resultados 1T20

Disclaimer

Este documento se proporciona únicamente con fines informativos siendo la información que contiene puramente ilustrativa, y no constituye, ni debe ser interpretado como, una oferta de venta, intercambio o adquisición, o una invitación de ofertas para adquirir valores por o de cualquiera de las compañías mencionadas en él. Cualquier decisión de compra o inversión en valores en relación con una cuestión determinada debe ser efectuada única y exclusivamente sobre la base de la información extraída de los folletos correspondientes presentados por la compañía en relación con cada cuestión específica. Ninguna persona que pueda tener conocimiento de la información contenida en este informe puede considerarla definitiva ya que está sujeta a modificaciones.

Este documento incluye o puede incluir "proyecciones futuras" (en el sentido de las disposiciones de "puerto seguro" del United States Private Securities Litigation Reform Act de 1995) con respecto a intenciones, expectativas o proyecciones de BBVA o de su dirección en la fecha del mismo que se refieren o incorporan diversas asunciones y proyecciones, incluyendo proyecciones en relación con los ingresos futuros del negocio. La información contenida en este documento se fundamenta en nuestras actuales proyecciones, si bien los resultados reales pueden verse sustancialmente modificados en el futuro por determinados riesgos e incertidumbres y otros factores que pueden provocar que los resultados o decisiones finales difieran de dichas intenciones, proyecciones o estimaciones. Estos factores incluyen, pero no se limitan a, (1) la situación del mercado, factores macroeconómicos, reguladores, directrices políticas o gubernamentales, (2) movimientos en los mercados de valores nacional e internacional, tipos de cambio y tipos de interés, (3) presión de la competencia, (4) cambios tecnológicos, (5) variaciones en la situación financiera, reputación crediticia o solvencia de nuestros clientes, deudores u homólogos. Estos factores podrían causar o acarrear situaciones reales distinas de la información y las intenciones expuestas, proyectadas, o pronosticadas en este documento o en otros documentos pasados o futuros. BBVA no se compromete a actualizar públicamente ni comunicar la actualización del contenido de este o cualquier otro documento, si los hechos no son como los descritos en el presente, o si se producen cambios en la información que contene.

Este documento puede contener información resumida o información no auditada, y se invita a sus receptores a consultar la documentación e información pública presentada por BBVA a las autoridades de supervisión del mercado de valores, en concreto, los folletos e información periódica presentada a la Comisión Nacional del Mercado de Valores (CNMV) y el informe anual presentado como 20-F y la información presentada como 6-K que se presenta a la Securities and Exchange Commision estadounidense.

La distribución de este documento en otras jurisdicciones puede estar prohibida, y los receptores del mismo que estén en posesión de este documento devienen en únicos responsables de informarse de ello, y de observar cualquier restricción. Aceptando este documento los receptores aceptan las restricciones y advertencias precedentes.

NUESTRO PROPÓSITO

ᅂ Poner al alcance de todos las oportunidades de esta nueva era 🍛

ALES

PRESENCIA GLOBAL BBVA

MARZO 2020



CLIENTES & VENTAS DIGITALES

MARZO 2020

🛎 CLIENTES		≞∰ VENTAS DIGIT
78,5 N	1	prv* 45,4%
Clientes digitales 33,3 M	Clientes móviles 30,4 M	Unidades 60,7%

PRINCIPALES MAGNITUDES FINANCIERAS

MARZO 2020

MOVILIZADOS entre 2018 y 2025



BBVA MicroFinanzas

BBVA

Fundación BBVA 😼 Open Mind

(*) PRV: Product Relative Value es un proxy utilizado para la representación económica de la venta de unidades

(**) Ex- impacto COVID-19 y deterioro del fondo de comercio de BBVA EE.UU



Propósito BBVA

NUESTRO PROPÓSITO

Poner al alcance de todos las oportunidades de esta nueva era

NUEVAS PRIORIDADES ESTRATÉGICAS



Mejorar la salud financiera de nuestros clientes



Crecer en clientes



Ayudar a nuestros clientes en la transición hacia un futuro sostenible



P

Buscar la **excelencia** operativa



El mejor equipo y el más comprometido

Datos y Tecnología

NUESTROS VALORES



El cliente es lo primero



Pensamos en grande



Somos un solo equipo

Nuestra respuesta ante COVID-19

UN PASO AL FRENTE

Proteger la salud y el bienestar de todos: empleados, clientes y la sociedad en general **Seguir prestando un servicio esencial** para la economía

OPEN

Ofrecer apoyo financiero a nuestros clientes

Nuestro Propósito y nuestros Valores, más relevantes que nunca "Creando Oportunidades"

Apoyo decidido a la sociedad para salvar vidas

Donación de 35€ millones

para luchar contra esta pandemia global

Equipamiento médico para los sistemas públicos de sanidad

Ayudas directas a las ONGs que atienden a los grupos más vulnerables

Investigación científica sobre la enfermedad y su tratamiento

Más de 2 millones de euros en

campañas solidarias con aportaciones de empleados igualadas por BBVA



Protección de nuestros empleados y proveedores



PROTEGER LA SALUD Y EL BIENESTAR

86.000

empleados trabajando en remoto

95%

de los empleados de servicios centrales

71%

de los empleados de la red de oficinas

PRESERVAR EL EMPLEO

Nuestra prioridad es preservar el empleo en nuestro equipo

Renuncia a la retribución variable de 2020 por parte de más de 300 miembros de la alta dirección

APOYAR A NUESTROS PROVEEDORES

Apoyo a nuestros proveedores más cercanos con esquemas de protección para empleados y empresas

Adelanto del pago de facturas, sin esperar al plazo acordado

63.4%

PROPÓSITO BBVA

Continuidad de un servicio esencial para la economía

✓ CANALES REMOTOS % INCREMENTO DE ACTIVIDAD^{1,2}

% VISITAS A "MIS CONVERSACIONES"²

+35%

VENTAS DIGITALES % TOTAL UNIDADES MENSUALES

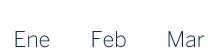




Volumen de transacciones a través de canales remotos



"Mis Conversaciones" Funcionalidad App en España para contactar con tu gestor 4 semanas antes y después del inicio del confinamiento



59,9%

59,0%

(1) Canales remotos=App, web y contact centers. Actividad medida en transacciones técnicas. Transacción es la unidad de procesamiento, siendo un conjunto de órdenes que se ejecutan formando una unidad de trabajo indivisible o atómica. Variación de medias semana de 17-Feb vs. semana 30-Mar

(2) Datos correspondientes a España.

Apoyo financiero a nuestros clientes



Y APLAZAMIENTO DE PAGOS

- G Moratoria de pago de cuotas de hipotecas, consumo y tarjetas
- Reducción y bonificaciones de las cuotas de autorenting
- Aplazamiento de cuotas de seguros



AYUDA A LOS MÁS VULNERABLES

- Exención de comisiones
- Adelanto del pago de pensiones y prestación de desempleo
- S Flexibilidad en el pago del alquiler para familias en casas del Fondo Social de Vivienda

MÁS FINANCIACIÓN Y LIQUIDEZ

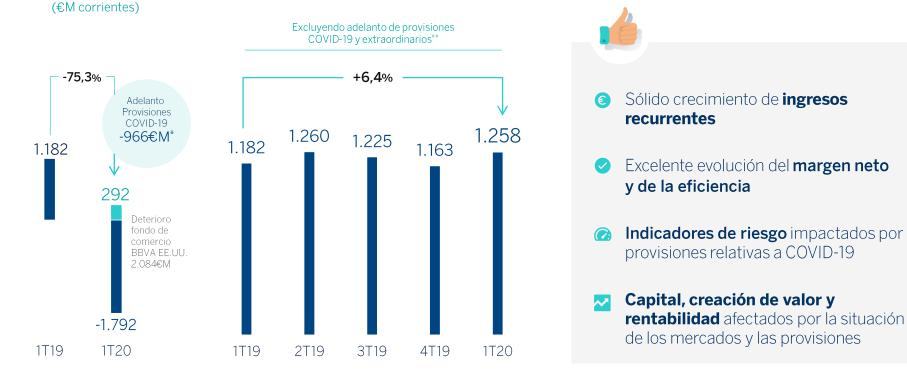
- Concesión de préstamos y líneas de liquidez para apoyar a las empresas
 - Participación en los programas públicos de garantía en España (ICO), EE.UU. o Turquía



Actualización Trimestral

Excelente crecimiento del margen neto y anticipación de provisiones por COVID-19

/ BENEFICIO ATRIBUIDO

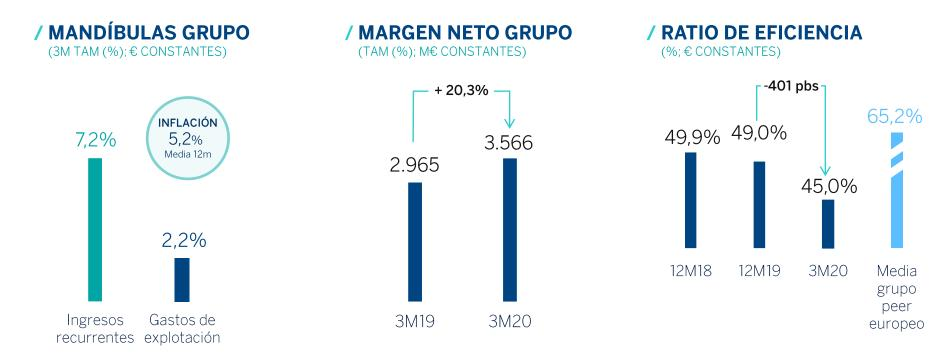


(*) Provisiones por COVID-19 neto de impuestos y minoritarios de -966€m. Importe bruto de provisiones por COVID-19 de -1.460€m (de los cuales -1.433m€ se han contabilizado en saneamientos y -27€m en provisiones). (**) Extraordinarios: 1T20 y 4T19 incluyen el deterioro del fondo de comercio de BBVA EE.UU. de -2.084€m y -1.318€m, respectivamente.

Cuenta de resultados 1T20

		Variación 1T20/1T19	
Grupo BBVA (M€)	1T20	%	% constantes
Margen de intereses	4.556	3,6	7,5
Comisiones	1.258	3,6	6,3
Resultados de operaciones financieras	594	39,5	54,6
Otros ingresos netos	75	n.a.	n.a.
Margen bruto	6.484	7,2	11,4
Gastos de explotación	-2.918	-0,1	2,2
Margen neto	3.566	14,1	20,3
Pérdidas por deterioro de activos financieros	-2.575	n.a.	n.a.
Dotaciones a provisiones y otros resultados	-341	n.a.	n.a.
Beneficio antes de impuestos	649	-66,8	-64,6
Impuesto sobre beneficios	-186	-65,6	-63,4
Resultado atribuido a la minoría	-172	-26,6	-15,7
Beneficio atribuido al Grupo (ex-Deterioro de fondo de comercio BBVA EE.UU.)	292	-75,3	-74,0
Deterioro de fondo de comercio BBVA EE.UU.	-2.084	n.a.	n.a.
Beneficio Atribuido (reportado)	-1.792	-251,6	-259,7

Excelente evolución del margen neto y la eficiencia



Grupo peer europeo: BARC, BNPP, CASA, CS, CMZ, DB, HSBC, ISP, LBG, RBS, SAN, SG, UBS, UCG. Datos de grupo peer europeo a diciembre 2019. Datos de BBVA a marzo 2020.

Mayor margen neto trimestral de los últimos 10 años

PRV

31,2

25,9

mar-20

ACTUALIZACIÓN TRIMESTRAL

Tendencia destacada en ventas digitales

(% DEL TOTAL DE VENTAS ACUM., # DE TRANSACCIONES Y PRV¹)

💶 ESPAÑA GRUPO 60,7 55,8 46,9 42,6 UNITS PRV 45.4 39,9 28,9 31,3 mar-18 mar-19 mar-20 mar-18 MÉXICO

39,6 53,0 58,0 41,5 47,2 25,7 mar-19 mar-20



mar-20



Las cifras han sido reformuladas debido a la inclusión de algunos productos (soluciones relacionadas con tarjetas de crédito y FX).

Las cifras del Grupo y de América del Sur excluyen a Venezuela, Chile y Paraguay.

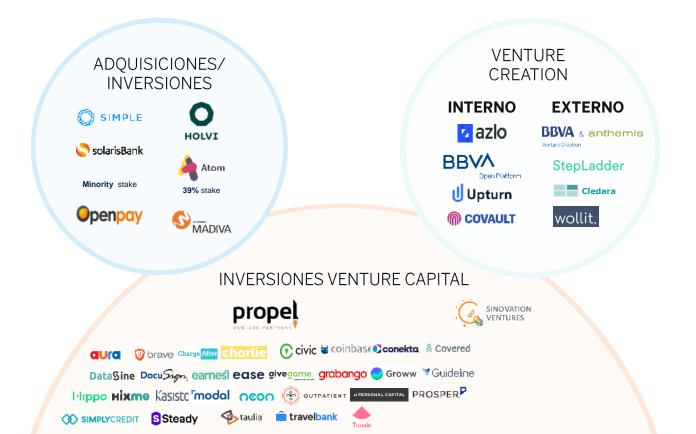
(1) Valor relativo del producto (PRV por sus siglas en inglés) como indicador de una mayor representación económica de las unidades vendidas.

mar-18

mar-19

Nuevos modelos de negocio

Apalancándonos en el ecosistema FinTech para desarrollar nuestra propuesta de valor





Actualización Trimestral Áreas de negocio

Atractiva diversificación geográfica con franquicias líderes

/ APERTURA POR ÁREA DE NEGOCIO

TOTAL ACTIVOS (1) ESPAÑA EE.UU. MAR.20 América del SUNBELT. Resto de Eurasia Sur **#3** 13,6% #46,1% 3% 7% Turquía 8% 71% España México **TURQUÍA** MÉXICO 54% 14% 23.2% EEU **#2** 17,5% 13% MARGEN BRUTO (1) 3M20 América Resto de Eurasia AMÉRICA DEL SUR 2% del Sur España 38% 13% COLOMBIA PERÚ ARGENTINA 24% Turquía **#4** 10,3% **#2** 20,4% #4 7.7% FFUU 17% 13% México (2) Cuota de mercado en base a préstamos, a excepción de EEUU. (Depósitos); En España en base a la información de BdE (feb'20) y el ranking (dec'19) según AEB y CECA; México, información a feb'20 (CNBV); 31% América del Sur (dec 19 Argentina, feb 20 para Colombia y Perú). Considerando en el ranking los principales

/ FRANQUICIAS LÍDERES

dec'19 para ranking).

CUOTA DE MERCADO (EN %) Y RANKING⁽²⁾

competidores en cada país; EEUU: a partir de información de SNL (jun'19) considerando Texas y Alabama;

Turquía: BRSA (préstamos, excluvendo dudosos) sólo considerando bancos privados (mar 20 para cuota y

(1) Excluye el Centro Corporativo

ACTUALIZACIÓN TRIMESTRAL - ÁREAS DE NEGOCIO Áreas de negocio

💶 España

RESULTADO ATRIBUIDO (1T20)

141 M€

tasa de mora 4,3% vs. 5,0% 1T19 TASA DE COBERTURA 66% vs. 58% 1T19

n.a.

- Fuerte crecimiento de ingresos recurrentes, impulsado por comisiones.
- Continúa la reducción de gastos.

```
EE.UU. € constantes
```

RESULTADO ATRIBUIDO (1T20)

-100 M€ n.a.

TASA DE MORA 1,0% vs. 1,4% 1T19

 Margen de intereses impactado por las bajadas de tipos de interés y la menor contribución de la cartera de títulos.

TASA DE COBERTURA

142%

vs. 85% 1T19

Crecimiento a doble dígito de los ingresos por comisiones.

México € constantes

RESULTADO ATRIBUIDO (1T20)

372 м€

TASA DE MORA

vs. 2,0% 1T19

2,3%

-39,9% vs. 1T19

TASA DE COBERTURA 155% vs. 159% 1T19

- Crecimiento del margen de intereses impulsado por la actividad, a pesar de la caída de tipos.
- Sólido margen neto, ingresos y mandíbulas positivas como principales palancas.

ACTUALIZACIÓN TRIMESTRAL - ÁREAS DE NEGOCIO Áreas de negocio

• Turquía € constantes

RESULTADO ATRIBUIDO (1T20)

129 M€ +0,3% vs. 1T19 TASA DE MORA TASA DE COBERTURA 6,7% 86% vs. 5,8% 1T19 vs. 78% 1T19

- Significativo crecimiento del margen de intereses, apoyado por el incremento de la actividad y la caída del diferencial de la clientela.
- Ingresos por comisiones impactadas por límites regulatorios.
- Crecimiento de gastos por debajo de la inflación.

S América del Sur € constantes

RESULTADO ATRIBUIDO (1120) 70 M€ -53,8%* vs. 1T19 COSTE DEL RIESGO (ACUM.) 4,01% 1,2,43% vs. 2,30% 1T19 vs. 1,60% 1T19

- Colombia: crecimiento del margen de intereses a dígito alto, impulsado por la actividad. Significativa anticipación de provisiones por COVID-19. Coste del riesgo excluyendo esto se sitúa en 202 pbs.
- Perú: crecimiento de la actividad apoyado por banca corporativa y de inversión. Deterioros afectados por la anticipación del impacto de COVID-19. Excluyendo esto, el coste del riesgo mejora hasta los 137pbs.
- Argentina: contribución positiva a pesar de la provisión para la cartera de deuda pública.

CIB – 3M20 Resultados



- Entorno macro complejo derivado de la extensión de COVID-19 y el precio del petróleo.
- Comparativa positiva de los Ingresos de Clientes gracias a la buena evolución de la actividad.
- A pesar del crecimiento en ingresos y el control en costes, el Beneficio Atribuido se ha visto impactado por un mayor nivel de provisiones principalmente en USA y Turquía.



Anexo

ANEXO

BBVA ha desarrollado un fuerte proceso de expansión desde 1995

Cuenta con más de 160 años de historia

- 1995 Banco Continental (Perú)
 Probursa (México)
- 1996 Banco Ganadero (Colombia) Bancos Cremi and Oriente (México) Banco Francés (Argentina)
- **1997** Banco Provincial (Venezuela) B.C. Argentino (Argentina)
- 1998 Poncebank (Puerto Rico) Banco Excel (Brasil) Banco BHIF (Chile)
- 1999 Provida (Chile) Consolidar (Argentina)
- **2000** Bancomer (México)
- 2004 Valley Bank (EE.UU.) Laredo (EE.UU.)
 OPA sobre Bancomer (México)
- **2005** Granahorrar (Colombia) Hipotecaria Nacional (México)

- 2006 Texas Regional Bancshares (EE.UU.) Forum Servicios Financieros (Chile) State National Bancshares (EE.UU.) CITIC (China)
- **2007** Compass (EE.UU.)
- 2008 Ampliación del acuerdo con CITIC (China)
- **2009** Guaranty Bank (EE.UU.)
- **2010** Nueva ampliación del acuerdo con CITIC (China) Turkiye Garanti Bankasi (Turquía)
- 2011 Ampliación acuerdo con Forum Servicios Financieros (Chile)
 Credit Uruguay (Uruguay)
- **2012** Desinversión (Puerto Rico) Unnim Banc (España)
- 2013 Desinversión (Panamá) Desinversión negocio de pensiones (Latinoamérica) Venta del 5,1% de CNCB (China)

2014 Simple(EE.UU.)

 2015 Venta a CNCB participación en CIFH (China)
 Venta del 4,9% de CNCB (China)
 Catalunya Banc (España)
 Ampliación de participación Turkiye Garanti Bankasi (Turquía)
 Adquisición 29,5% de Atom (Reino Unido)

2016 Holvi (Finlandia)

Venta del 1,12% CNCB (China) Venta de GarantiBank Moscow AO (Moscú) OpenPay (México)

2017 Venta de CNCB (China)

Ampliación participación Turkiye Garanti Bankasi del 9,95% (Turquía)

Acuerdo con grupo Cerberus para traspaso del negocio inmobiliario (España)

- 2018 Venta de la participación en BBVA Chile a The Bank of Nova Scotia (Chile)
- **2020** Acuerdo con Allianz para la creación de una alianza de bancaseguros (Spain)

ANEXO Organigrama





(1) Canal de reporte al consejero delegado para Argentina, Colombia, Perú, Venezuela, Uruguay y Paraguay, así como seguimiento de todos los países, incluidos España, México, Estados Unidos y Turquía (2) Reporte directo al Consejo de Administración a través de las correspondientes comisiones

